

九方Android版V3

記憶體不足時，不能正常開出九方介面

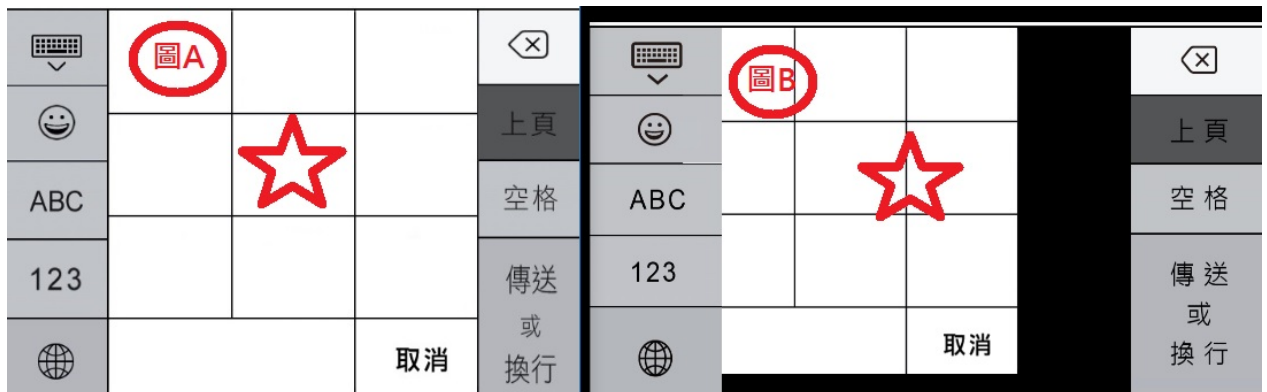
當 手機記憶體不足時，可能會不能正常開啟 九方介面 或 不能開啟出輸入法介面

原因：[按此](#)


請先 確認 九方的 "允許全權取用" 已經 開啟 (步驟：[按此](#))，否則九方不能正常運作和不穩定。

1. 出現情況：圖A (iPhone 5s 6s 7) 或 圖B (iPhone 6Plus 7Plus)

解決方式：點擊圖中 紅星位置兩下，便可自動重新開啟



2. 出現情況：開不到九方介面 或 跳到其他輸入法

解決方式：長按  後選九方 或 按  轉回九方 便可

為什麼會出現 手機記憶體不足？

九方是 iOS 的第三方鍵盤，系統只會分配極少的記憶體給這類APP。當系統記憶體不足時，打開九方時所分配記憶體會更少。所以出現以上問題。我們一直努力通用不同方法去改善記憶體問題，暫時可用以上方法解決。我們會繼續努力，在有限的記憶體內，可完全防止這情況出現。

有關 清除記憶體，建議下載一個清除記憶體的APP "Battery Doctor"

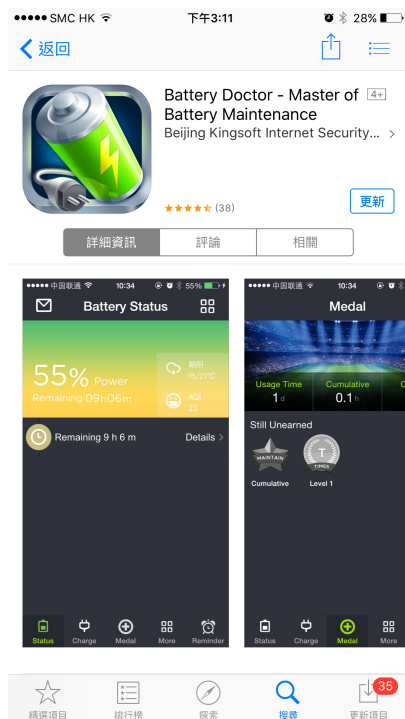
當出現 記憶體不足時，使用記憶體 "加速" 功能

下載"Battery Doctor"

<https://itunes.apple.com/hk/app/battery-doctor-master-battery/id446751279>

九方Android版V3

安裝及使用步驟圖片 (只建議使用 記憶體 立即加速,不建議使用其他功能)



九方Android版V3



??????,??????????
?????????:(852) 2710 9990
?????????:support@q9tech.com

唯一答案 ID: #1068
作者 Author: William Wong
最後更新(Last update): 2019-01-24 06:00